



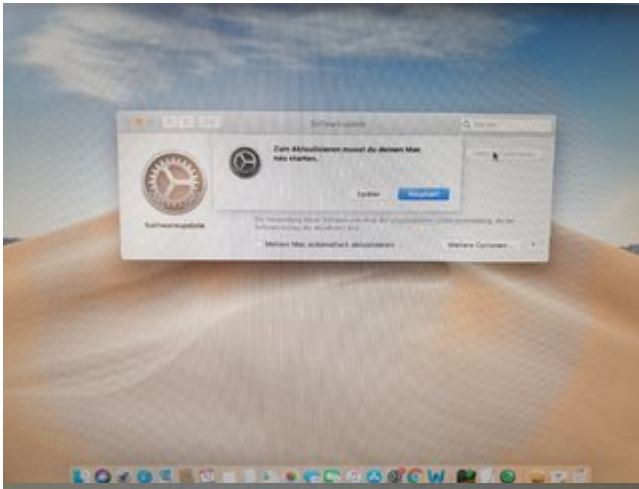
**Erledigt**

## **Mojave auf MSI B150 PRO-VD mit Intel Pentium G4560**

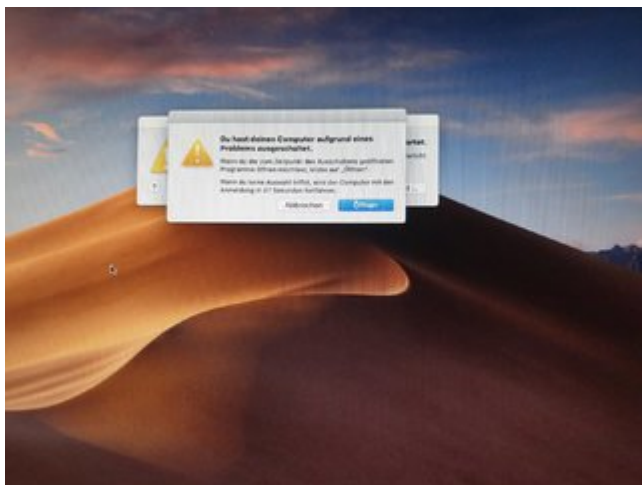
**Beitrag von „Kundo“ vom 17. Februar 2019, 13:17**

Danke @[al6042](#) der Sound hat nun eine richtige Lautstärke, muss nun sogar die Lautsprecher leiser drehen wegen der Übersteuerung 😊 "Inject 5" war die Lösung.

Danke @[g-force](#), ich habe den Ordner gelöscht und er hat von der richtigen Partition gebootet (alles etwas anders als bei Sierra und älter), jedoch war dieser Ordner nicht ohne Grund da, wie ich später feststellte, dieser wird für ein Systemupdate erstellt und dann erscheint auch dieses "Partition" im Clover, habe den PC dann einfach machen lassen und nun ist Mojave auf dem neusten Stand und der Ordner wird nach dem Update auch automatisch wieder gelöscht.



Jetzt habe ich nur noch das eine Problem mit dieser Meldung, mir kommt es so vor, als kommt diese nur, wenn ich nicht mehrmals vor dem Reboot oder dem Ausschalten mit dem Mauszeiger auf dem Desktop klicke, denn dann kommt keine Fehlermeldung beim Starten



MfG