

Erledigt

[Tipp] Adblocking mit Little Snitch 4.6+

Beitrag von „5T33Z0“ vom 22. Februar 2021, 11:38

Peter Lowe, bekannt für seine Adblocking Filterlisten, um Werbung zu blockieren, bietet mittlerweile auch eine Filterliste für Little Snitch. Sie umfasst aktuell mehr als 3.500 Regeln.

Es gibt 2 Möglichkeiten, die Filterliste hinzuzufügen.

Entweder kopiert man den Inhalt aus folgender Textdatei und fügt ihn in den Little Snitch Regeln unter "Jeder Prozess" mit CMD+V ein.

Reintext: <https://pgl.yoyo.org/as/server...=littlesnitch;showintro=0>

Oder

Man fügt sie als Regelgruppen Abonnement hinzu. Dazu folgenden Link öffnen:
<https://pgl.yoyo.org/adservers...-rule-group-subscriptions>




Zunächst auf den Link "click here to load the Little Snitch UI and subscribe to this block list directly" öffnen.

Der Browser fragt dann, was er mit dem Link machen soll. Mit Little Snitch öffnen. Dann wird die Regelgruppe in LS hinzugefügt und nach Eingabe des benutzerpassworts aktiviert.

Vorteil: im Gegensatz zur Reintext-Variante wird diese Blockliste automatisch aktualisiert.

Das Ganze sieht am Ende dann so aus:

Regelgruppen

-  iCloud-Dienste
-  macOS-Dienste
-  Peter Lowe's Block List