

Ventura auf meinem Intel i5 4670/16GB RAM / Intel HD4600, MSI B85M-E45 (MS-7817)

Beitrag von „Franziska1993“ vom 3. Juli 2024, 16:37

Hallo Arkturus,

leider gab es wieder nur ein Reboot mit der EFI.

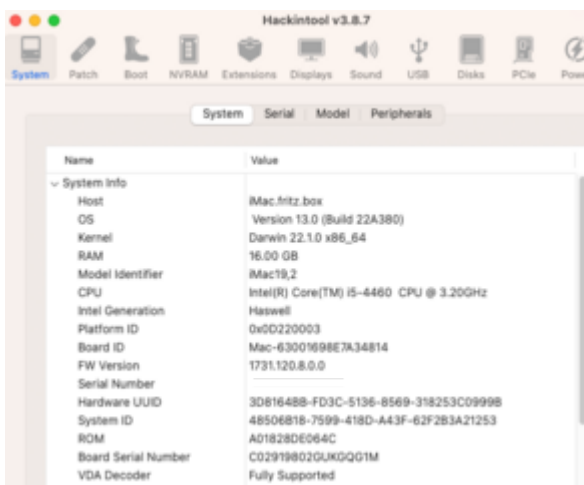
Aber jetzt kommt was ganz verrücktes!

Mit der EFI von mein ASUS Ivy Bridge konnte ich auf rein.

Ich habe alle EFI's auf USB Sticks - geordnet nach PC und den macOS.

Der SMBIOS war aber iMac 19,2 - bei deiner hatte ich iMacPro1,1

verwendet.



Hackintosh Der einfachere Weg

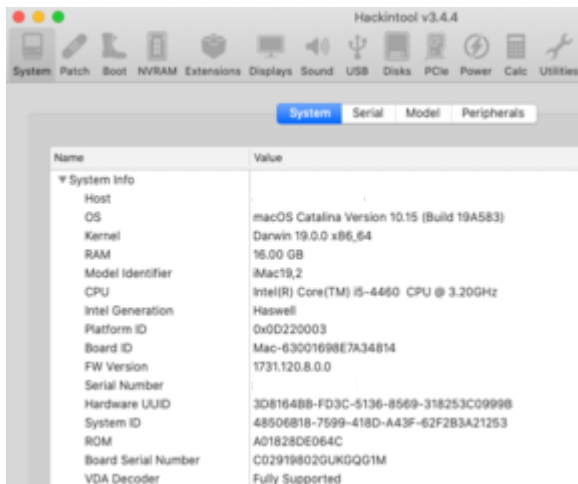
Was ist das?

Normal ist das aber nicht, ein Ivy Bridge EFI (OC 0.85) das auf ein Haswell PC funktioniert.

LG Franziska1993

Update: Bei Catalina startet die IvyBridge EFI (OC 0.85) auch - komisch!

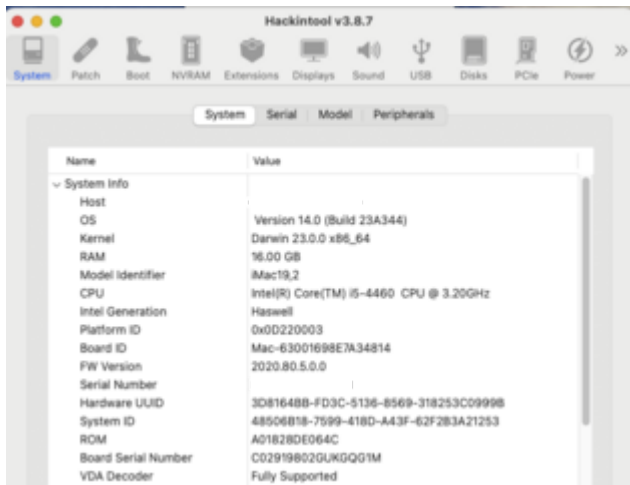
Nur bei Monterey bleibt er bei eine unendlich Start - nach 5 Minuten habe ich einfach abgeschaltet.



Hier ist die config.plist von den Ivy Bridge EFI (OC 0.85):

[config.plist](#)

Update: Mit OCAT habe ich sowohl die Kette wie Driver sowie OC der Ivy Bridge EFI auf 1.0.0 aktualisiert und konnte damit Sonoma starten.



Das gleiche werde ich mit den EFI Ordner Arkturus mit der 0.62 EFI aus den Hardwarebereich versuchen, zumal damit Catalina lief.

Update: Hat nicht funktioniert die EFI auf 1.0.0 aufzurüsten.