




Erledigt

Gigabyte GA-Z77X-UP4 TH

Beitrag von „nelson123“ vom 22. September 2018, 16:04

Hallo liebes   bin auf der suche nach einer audio Datei bzw einer pkg Datei für das Gigabyte GA-Z77X-UP4 TH

danke im Voraus 

Beitrag von „revunix“ vom 22. September 2018, 17:54

Hey,

wie muss man das verstehen?

Du brauchst doch letztendlich nur den AppleALC und die entsprechende Layout-ID.

Am besten mal ausprobieren, welche ID du da benötigst:

1, 2, 3, (4 for laptop), 5, 7, 12, 28, 31, 92, 98, 99

Download:

<https://github.com/acidanthera/AppleALC/releases>

Beitrag von „nelson123“ vom 22. September 2018, 18:14

Hallo Unix bislang brauchte ich nur die AppleALC ohne Layout-ID habe mir heute ein neues Bord gekauft Installation war ok nur jetzt habe ich kein sound gibt es eine alternative bzw

einfacheren weg den sound zu installieren ?

Kann mir einer helfen bitte

Beitrag von „locojens“ vom 23. September 2018, 18:18

Bis vor 2 Monaten hatte ich die gleiche Platine in gebrauch mit nem Ozmosis Bootloader. Mit Clover hatte ich sie mal getestet da ging es mit Applealc und Lilu + damals noch Shiki auch. VoodooHDA kann ich garnicht für diese Platine empfehlen das rauschte nur wie sau.

PS: hatte auch immer die jeweils neuesten kext drauf und hatte nie irgendeine layout-ID einstellen müssen.

Beitrag von „nelson123“ vom 23. September 2018, 20:01

Hallo locojens danke für den tipp auf den Bord ist Ozmosis Bootloader installiert selbe habe noch nie mit Applealc und Lilu oder Shiki installiert habe nur mit PKG Dateien installiert da es einfach war selber benutze ich grade meine Bose Bluetooth Soundlink 2