

NTFS-Mounter Tools gratis- Zum Schreiben auf NTFS!

Beitrag von „fanotzke“ vom 12. Januar 2021, 16:34

Hallo,

habe gerade das Tools MounTy for NTFS, um auf NTFS-Partitionen zu schreiben, auf BIG SUR installiert. Es ist gratis!

Läuft wunderbar. Ich nutze es für den Fritz-Nas-Zugriff auf NTFS-Partitionen und es funktioniert alles.

Der NTFS-Zugriff soll ja in BigSur eh inoffiziell sein, lt. Installationsanweisung.

Für andere Mac-Os-Versionen, wie Catalina gibt es auf der Seite auch eine Version zum Download.

EDIT: Gerade am Hacki mit Catalina probiert, funktioniert auch.

hier der Link <https://mounTy.app/>

Beitrag von „the_ace“ vom 12. Januar 2021, 16:48

MounTy nutzt - soweit mir bekannt ist - den systemeigenen NTFS-Treiber mit Schreibzugriff. Apple hat diesen nicht grundlos "readonly" ausgeliefert.

Soll wohl gern Theater machen und die Performance soll auch nicht so prall sein.

Ich fahre mit Paragon sehr gut, andere würden vielleicht exFAT als Dateisystem empfehlen.

Beitrag von „GoodBye“ vom 6. August 2021, 21:56

Paragon hat wegen meiner diversen Installationen / Änderungen der Hardware UUI nach einer gewissen Anzahl die Lizenz gesperrt.

Letzte Lizenz NTFS hatte ich im Oktober 2020 gekauft 3 mal Hardware Wechsel und natürlich diverse System Updates.

Und ich hatte diverse Lizenzen. Einmal habe ich eine Neue bekommen aus Kulanz, aber die war nach Änderung auf IMAC PRO auch wieder ungültig.

Nutze ich jetzt nicht mehr, bin aber eh weg von Windows, das habe ich nur noch auf dem Laptop. Nutzen nur noch meine Kinder zum Daddeln.

Besten Dank an dieser Stelle, von der Firma kaufe ich nichts mehr.

Das gibt es so nicht bei anderer Software.

Lesezugriff reicht mir auch, und der Zugriff auf APFS via Paragon von Win10 ist auch nur lesend, wenn ein Snapshot existiert. Und das ist ja nun meistens der fall.

Beitrag von „agrafx“ vom 10. Januar 2024, 06:19

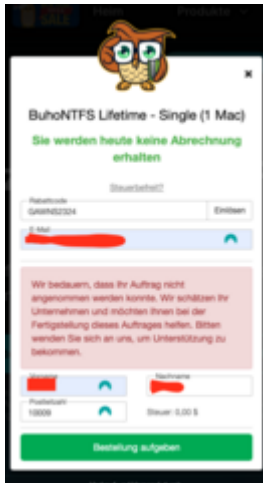
noch bis 30.Januar kostenloses NTFS Tool, noch nicht selbst getestet:

<https://www.drbuho.com/buhontfs>

Beitrag von „Horsti“ vom 10. Januar 2024, 08:19

[agrafx](#) Hat bei mir leider nicht funktioniert.

Sowohl mit deutschem Post-Zip als auch mit US Post-Zip und Us VPN keine Chance gehabt.



Beitrag von „jan2000“ vom 10. Januar 2024, 09:27

[Horsti](#) Lt. einer anderen Seite liegt es an der Mailadresse. Dort hatte man Erfolg mit Gmail Adressen. Habe es aber selbst nicht getestet.

Beitrag von „agrafx“ vom 10. Januar 2024, 09:49

t-online Mail ging bei mir problemlos

Beitrag von „byebye123“ vom 10. Januar 2024, 09:57



[Horsti](#)

Bei mir wurde keine Postleitzahl abgefragt ?

Safari / E-Mail Adresse bei Strato eigene Domain mit .net

Beitrag von „Sascha_77“ vom 10. Januar 2024, 10:19

Also hier auch keine Probleme.

Beitrag von „Arkturus“ vom 10. Januar 2024, 10:43

auf dem KBL-Desktop ebend ohne Probleme installiert. Danke [agrafx](#)

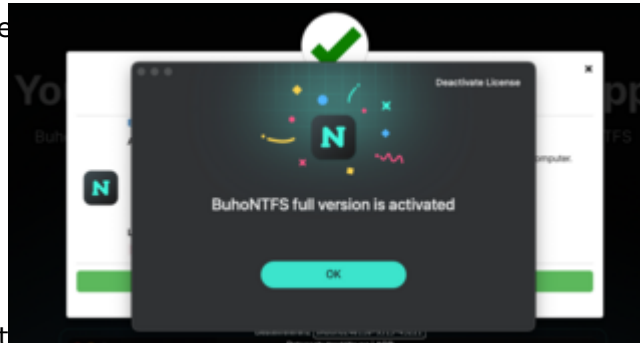
Edit: die gratis Lizenz ist für einen Mac. Ob für eine Mail-Adresse mehrere Lizenzen erteilt werden können habe ich nicht getestet.

Beitrag von „Nightflyer“ vom 10. Januar 2024, 19:38

[Zitat von gene-x](#)

Bei mir wurde keine Postleitzahl abgefragt ?

Bei mir auch nur die Mailadresse



Mit Gmail Adresse hats geklappt

Beitrag von „jan2000“ vom 11. Januar 2024, 08:43

Dann warte ich noch auf Erfahrungsberichte. Noch läuft meine Paragon Lizenz...

Beitrag von „griven“ vom 11. Januar 2024, 09:15

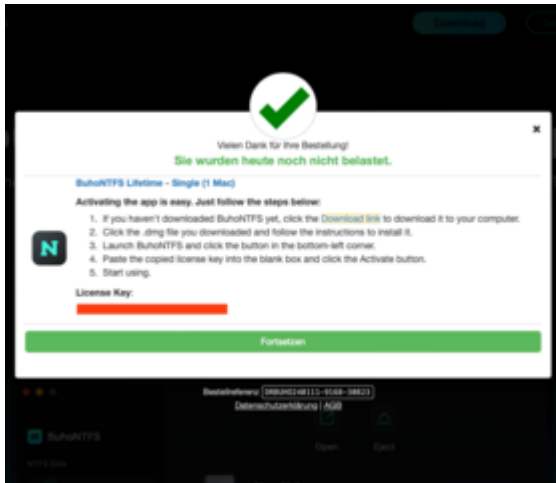
Hat auch hier ohne Probleme mit einer selbst gehosteten Domain geklappt muss also nicht bindend gmail oder was in der Art sein 😊

Beitrag von „Horsti“ vom 11. Januar 2024, 10:24

Melde dann auch Erfolg.

Im Safari und mit anderer Mail hat es letztlich auch bei mir funktioniert.

Thx



Beitrag von „Hermie“ vom 11. Januar 2024, 11:27

Moin,

meine Gmail Adresse wollte er nicht.

Mit Gmx hat`s geklappt!

Hermie

Beitrag von „Wolfe“ vom 11. Januar 2024, 16:08

Meine Adresse bei gmx hat beim download und der Aktivierung von BuhoNTFS funktioniert.
Bin gespannt, wie lange wir das Programm nutzen können.

Beitrag von „Nightflyer“ vom 11. Januar 2024, 16:22

[Zitat von Wolfe](#)

Bin gespannt, wie lange wir das Programm nutzen können.

Soll eine lifetime Lizenz sein laut Webseite:

From Dec. 28th to Jan. 30th, we're excited to give away our newly released BuhoNTFS app for free. Lifetime license + Full NTFS for Mac read-write access! Please activate the product within 15 days after the end of the event.

Beitrag von „Wolfe“ vom 11. Januar 2024, 16:24

[Nightflyer](#) Ja, lifetime schreiben sie. Lifetime Sonoma? Vielleicht bin ich zu pessimistisch.

Beitrag von „Nightflyer“ vom 11. Januar 2024, 16:40

[Wolfe](#)

Ist ja an den Rechner gebunden, also solange die SystemUUID bleibt wird das wohl funktionieren. Obwohl für einen Hacki wird sich das mit dem nächsten OS eh erledigt haben, fürchte ich 🤔

Beitrag von „jan2000“ vom 14. Juli 2024, 20:47

Wieder kostenlos zu haben! Habe es jetzt auch einmal auf meinem alten MacBook aktiviert. Auf meinem aktuellen habe ich meine Aragon Lizenz laufen. Was mir auffällt: NTFS Laufwerke werden beim Schreibzugriff als Netzwerkshare eingebunden, das ist schon einmal anders. Und man hat nicht die Möglichkeit, Laufwerke NTFS zu formatieren. Aber für Grundfunktionen, einen einfachen Datenaustausch, sicherlich ausreichend. Danke für den Deal.

Beitrag von „Arkturus“ vom 14. Juli 2024, 21:49

Jap, dito. Habe auch nochmals zugeschlagen. Am Skylake Laptop eine weitere Version installiert. Maßgeblich war eine jungfräuliche Mailadresse.