

# T460s Monterey installieren

**Beitrag von „johannes.txr“ vom 3. Januar 2022, 12:18**

Hallo liebe Leute,

vor ca einem Jahr habe ich aus dem Thinkpad T460s einen Hackintosh gemacht. Seit dem habe ich nicht mehr viel mit der Materie beschäftigt und vieles vergessen. Es läuft auf OC und Catalina.

Jetzt wollte ich mal Monterey drauf machen, Kexts und OC neu installiert. Leider ging es nicht, da irgendwas in der config eingestellt werden muss.

Meine Frage: Das T460s ist ja bekannt in der Hackintosh Szene. Gibt es vielleicht schon jemand, der eine laufende config hat?

Ich habe leider keine Zeit mich in die Materie wieder einzuarbeiten und weiß auch nicht genau, was ich da einstellen soll

Ich danke euch!

Johannes

---

**Beitrag von „Basti Wolf“ vom 3. Januar 2022, 12:36**

Hast du schon mal Tante Google gefragt ? Ich glaube mit der Einstellung wirst du hier eher wenig Verständnis erhalten. Gern helfen wir beim GEMEINSAMEN Erarbeiten bzw Updaten deiner aktuellen EFI, sodass auch monterey kein Problem werden sollte, aber hier fix macht mal schnell und dann wieder tschüss ist meiner Ansicht nach nicht der richtige Weg, zumindest nicht in diesem Forum. Dass man manchmal keine Zeit hat, ist vollkommen verständlich, aber wie heißt es .. wer das eine will...

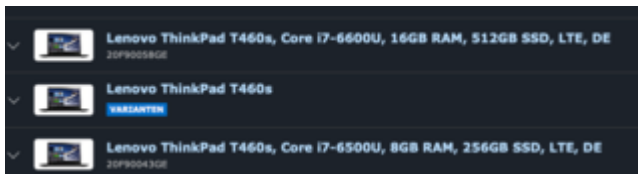
kurze Rede gar kein Sinn: bring dich mit ein oder schau bei Google, da gibts Efis, die fertig sind


---

## Beitrag von „OSX-Einsteiger“ vom 3. Januar 2022, 12:51

[johannes.txr](#)

Mein Googeln hat ergeben sollte laufen wenns um de 6gen CPU geht 😊



Nur mal Frage warum muss ein aussender Stehender wie ich nach deiner Hardware Googeln 😊 , normaler weise muss der Hilfe suchender die Technische Daten plus EFI zu verfügung stellen um eine genaue Prognose machen zu können 

---

## Beitrag von „johannes.txr“ vom 3. Januar 2022, 12:54

@**Basti Wolf** ich habe schon gegoogelt und mich viel damit auseinander gesetzt. Bei Google hab ich aber nur altes gefunden.

Ja stimmt:)

---

## Beitrag von „Basti Wolf“ vom 3. Januar 2022, 13:03

<https://github.com/simprecicch...kPad-T460s-macOS-OpenCore>

Hat nicht mal eine Minute gedauert ...

---

### **Beitrag von „johannes.txr“ vom 3. Januar 2022, 13:20**

Vielen dank! @[Basti Wolf](#)

Habe ich das richtig verstanden, dass, wenn ich das EFI drauf geladen habe es einfach ganz normal das Update durchführen lassen kann?

---

### **Beitrag von „Basti Wolf“ vom 3. Januar 2022, 13:43**

So sollte es sein. Alternativ kann man auch über einen Stick mit der verlinkten Efi monterey auf einer 2. Partition testen und schauen, ob alles läuft, bevor man Gefahr läuft sich sein System zu zerschießen. Generell gilt bei solchen Updates back up machen und einen Notfall Stick parat haben.

---

### **Beitrag von „johannes.txr“ vom 3. Januar 2022, 19:01**

Alles klar @[Basti Wolf](#) 😊

Ich wollte jetzt das neue EFI auf die EFI Partition im Laptop kopieren, aber es kommt immer die Fehlermeldung, dass der Speicher voll ist.

Was kann ich da tun?

---

### **Beitrag von „Bandit“ vom 3. Januar 2022, 19:06**

Einfach mal den Papierkorb leeren und dann nochmal versuchen

---

### **Beitrag von „johannes.txr“ vom 3. Januar 2022, 19:09**

Danke @[Bandit](#), ich habe eben im Forum schonmal danach geguckt und auch das gelesen. Leider erfolglos.

Ich habe es jetzt noch mit

1.

```
sudo newfs_msdos -v EFI /dev/disk0s1
```

zu formatieren.

Da kommt nur die Meldung: Resource Busy

---

### **Beitrag von „Bandit“ vom 3. Januar 2022, 19:18**

Wurde die Efi Partition mit dem clover Configurator erstellt?

---

### **Beitrag von „johannes.txr“ vom 3. Januar 2022, 19:19**

das kann ich dir nichtmehr sagen...

---

### **Beitrag von „Bandit“ vom 3. Januar 2022, 19:23**

Wie groß ist denn der neue efi ordner? Hast du den alten efi Ordner mal gesichert, gelöscht, Papierkorb gelöscht und versucht den neuen dann einzufügen ?

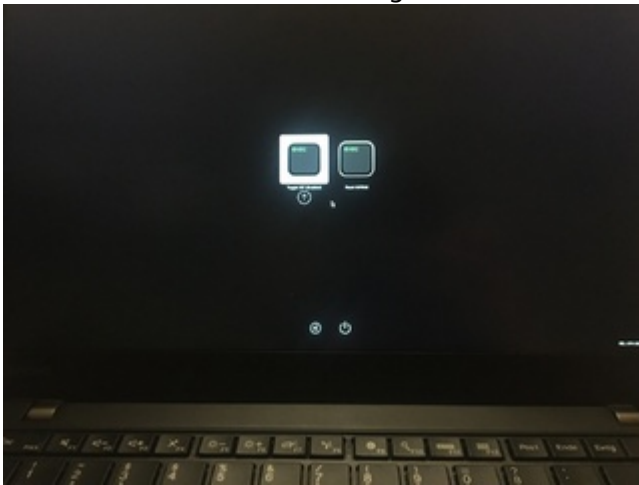
---

### **Beitrag von „johannes.txr“ vom 3. Januar 2022, 19:34**

Danke dir, hab neugestartet und es war auf einmal leer, super 😊

nächstes Problem:

ich hab das EFI rein gemacht und das wird mir nur zur Auswahl angezeigt:



Danke

---

### **Beitrag von „Bandit“ vom 3. Januar 2022, 19:36**

Was hast du installiert ?

---

### **Beitrag von „johannes.txr“ vom 3. Januar 2022, 19:38**

Das EFI von

<https://github.com/simprecicch...kPad-T460s-macOS-OpenCore>

---

**Beitrag von „Bandit“ vom 3. Januar 2022, 19:40**

Ich meinte MacOS ?

---

**Beitrag von „johannes.txr“ vom 3. Januar 2022, 19:41**

Achso, es ist noch Catalina 10.15.7 drauf.

Ich wollte es auf Monterey Updaten, dazu brauche ich aber erstmal neues EFI

---

**Beitrag von „Bandit“ vom 3. Januar 2022, 19:44**

Du musst dieses hier ändern in der config.plist

unter UEFI / apfs = mindate und minversion auf -1 eingeben

---

**Beitrag von „johannes.txr“ vom 3. Januar 2022, 19:46**

Dankeschön,

sorry, es ist schon etwas länger her, dass ich sowas gemacht habe. Wie kann ich was in der config ändern? Mit welchem Program?

---

### **Beitrag von „Bandit“ vom 3. Januar 2022, 19:48**

zb. Plisteditor, einfach mal googlen, gibt div. Programme dafür

---

### **Beitrag von „johannes.txr“ vom 3. Januar 2022, 19:48**

danke, mach ich dann morgen:)

Alles funktioniert! Vielen Dank für eure HILFE! 😊